

Livret Scolaire Unique du CP à la 3^e

GESTION DES CERTIFICATIONS PIX	2D	Chef d'établissement
---------------------------------------	-----------	---------------------------------

Contexte	1
1. Récupération des certifications PIX	2
2. Recherche et consultation	3
3. Édition des certifications PIX.....	5
3.1. Édition individuelle	5
Par le menu recherche des certifications PIX.....	5
Par la consultation directe d'une certification PIX.....	5
3.2. Édition collective.....	5

Contexte

Les niveaux de maîtrise des compétences numériques atteints par les élèves sont évalués selon l'échelle définie par le cadre de référence des compétences numériques (CRCN). À cet effet, **une certification du niveau de maîtrise des compétences numériques est délivrée à tous les élèves en fin de cycle 4 des collèges**. Pour les élèves des classes de troisième, le chef d'établissement organise la passation de cette certification sur la plateforme en ligne PIX.

Le livret scolaire de l'élève porte la mention de la certification obtenue.

[\(Arrêté du 30-8-2019 - J.O. du 1-9-2019 - NOR : MENE1915150A\)](#)

Exception 2020/2021 :

Afin de prendre en compte le contexte, la certification des compétences numériques en classe de 3^e est rendue facultative pour l'année scolaire 2020/2021.

1. Récupération des certifications PIX

Cette fonctionnalité permet de **récupérer** les certifications PIX afin de **compléter le livret scolaire** des élèves de niveau 3^e. Seules les certifications obtenues sont récupérées dans LSU. Si une certification est déjà présente, elle est remplacée par la nouvelle (ex. élève redoublant).

La récupération des certifications PIX n'est disponible qu'à compter du 8 juin.



1. Sélectionner le menu « **Récupération des certifications PIX** » dans l'onglet **Attestations**

Ce menu est grisé tant que la récupération n'est pas disponible.



2. Lancer la **récupération**

Concerne toutes les divisions de niveau 3^e

Statut	Message
✓	Sur 14 élèves, 7 élèves ont obtenu la certification PIX, 3 élèves l'ont obtenu mais elle n'a pas pu être récupérée car l'élève est en anomalie, 2 l'ont passée sans l'obtenir, 2 ne l'ont pas passée.
✓	Pour la division 3EME-DBL (2 élèves), 2 élèves ont obtenu la certification PIX : [redacted]
✓	Pour la division 3EME1 (7 élèves) : 2 élèves ont obtenu la certification PIX : [redacted] 3 élèves ont obtenu la certification PIX mais elle n'a pas pu être récupérée car l'élève est en anomalie : [redacted] 1 élève l'a passée sans l'obtenir 1 élève n'a pas passé la certification PIX.
✓	Pour la division 3EMEA (4 élèves) : 2 élèves ont obtenu la certification PIX : [redacted] 1 élève l'a passée sans l'obtenir 1 élève n'a pas passé la certification PIX.
✓	Pour la division 3PMET1 (1 élève), 1 élève a obtenu la certification PIX : [redacted]

3. Consulter le rapport de synthèse pour vérifier la bonne exécution de votre récupération

2. Recherche et consultation

Il est possible pour une classe donnée d'afficher les élèves titulaires de la certification PIX et de les consulter.



1. Sélectionner le menu « **Consultation des certifications PIX** » dans l'onglet **Attestations**



2. Sélectionner la classe souhaitée dans la liste proposée

Livret Scolaire Unique
Du CP à la 3ème

Bilans ▾ Attestations ▾ Outils ▾ Suppressions ▾ Paramétrage ▾

Recherche élève... 🔍









➤ Attestations ➤ Consultation des certifications PIX

A ce jour, les certifications PIX sont gérées dans l'application PIX.
Pour récupérer les certifications PIX dans LSU, veuillez passer par le menu [Récupération des certifications PIX](#).

16 résultats 3 1 Nom et Prénom 🔍

Professeurs principaux : Mme [] et M. []

Actions d'ensemble ... Ok

<input checked="" type="checkbox"/>	Nom	Prénom	Actions
<input checked="" type="checkbox"/>	[]	[]	 
<input type="checkbox"/>	[]	[]	 
<input type="checkbox"/>	[]	[]	 
<input checked="" type="checkbox"/>	[]	[]	 

3. Repérer les élèves dont la certification PIX est présente (élèves cochés)

*Si les pictogrammes sont grisés :
l'élève n'est pas titulaire de la certification*


4. Visualiser la certification

Livret Scolaire Unique
Du CP à la 3ème

Bilans ▾ Attestations ▾ Outils ▾ Suppressions ▾ Paramétrage ▾

Recherche élève... 🔍

➤ Attestations ➤ Consultation des certifications PIX ➤ Consultation de la certification de []

← Certification précédente  Editer Certification suivante →

Certification PIX
Le certificat original est téléchargeable sur la [plateforme Pix](#)

Né le []

Centre de certification : []
Date de passage : 25 septembre 2020
Date de délivrance : 21 février 2021

Communication et collaboration NIVEAU

Interagir 1

Création de contenu

Développer des documents textuels 1

Développer des documents multimedia 1

Programmer 1

Protection et sécurité

Sécuriser l'environnement numérique 1

Protéger les données personnelles et la vie privée 1

215 PIX

Naviguer d'une attestation à l'autre au sein d'une même classe par les **boutons de navigation** :

- « Certification suivante »
« Certification précédente »

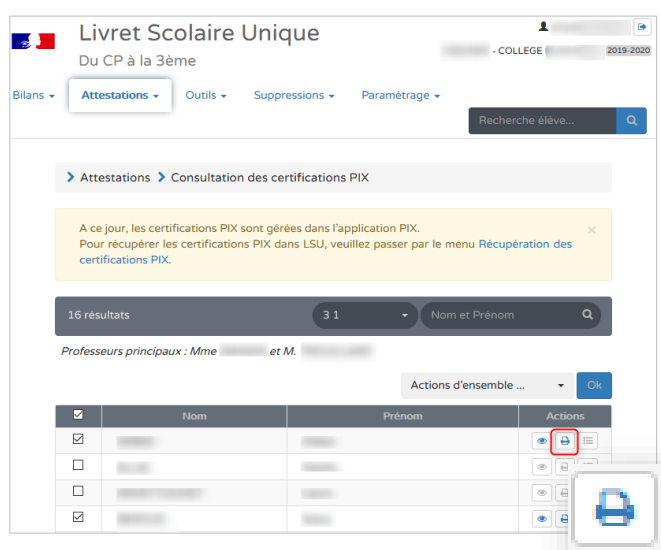
3. Édition des certifications PIX

Cette fonctionnalité permet de générer et de télécharger un fichier PDF contenant les certifications PIX.

3.1. Édition individuelle

Deux moyens possibles pour éditer :

Par le menu recherche des certifications PIX

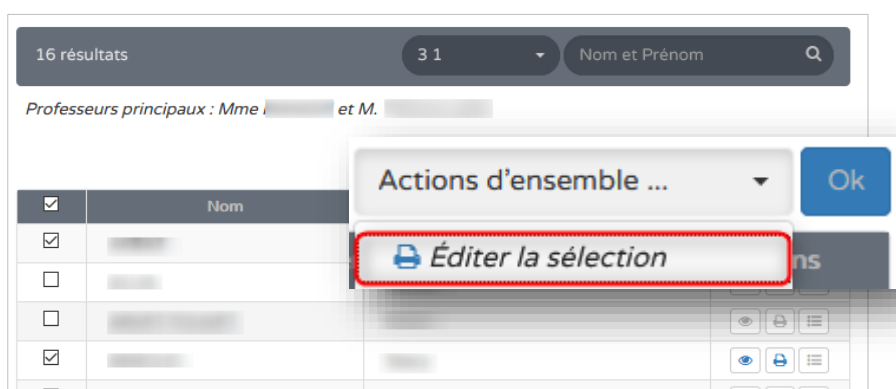


Par la consultation directe d'une certification PIX



3.2. Édition collective

Prérequis : Recherche des certifications PIX



Sélectionner les élèves concernés et choisir l'action à mener : « **Éditer la sélection** ».